

Instrucciones para acceder a los beneficios estudiantiles mediante el formulario



**FORMULARIO ÚNICO DE ACREDITACIÓN
SOCIOECONÓMICA 2024**

POSTULACIÓN: 05 octubre al 26 de octubre 2023

Introducción

Fecha postulación del 5 al 26 de octubre 2023

- Resultados Nivel Socioeconómico 21 de diciembre 2023
- Resultados beneficios 6 de marzo 2024
- Periodo de Apelación del 6 al 21 de marzo 2024

- Periodo 2da Postulación
- Fecha postulación del 15 de febrero al 14 de marzo 2024
- Resultados Nivel Socioeconómico 18 de abril 2024
- Resultados beneficios 30 de mayo 2024
- Periodo Apelación del 30 de mayo al 14 de junio 2024
- Recuerda revisar fechas importantes de las distintas etapas a través
- de www.beneficiosestudiantiles.cl.

¿Qué es el FUAS?

El FUAS (Formulario Único de Acreditación Socioeconómica), es el **primer paso** para acceder a los beneficios estudiantiles y obtener financiamiento en la Educación Superior, ya sea **Gratuidad, Becas y/o Créditos** de Arancel del Estado, además de la **Beca de Alimentación que entrega JUNAEB**.

Para el proceso 2024, además del FUAS existen otros dos formularios de inscripción que te permitirán acceder a distintos beneficios:

1. Formulario de Inscripción Beca Vocación de Profesor
2. Formulario de Inscripción Becas de Reparación

Te recomendamos que revises bien los formularios, de manera que completes él o los que correspondan.

¿Quiénes deben realizar este proceso?

Este proceso lo deben realizar:

- **Todos los estudiantes que en 2024 ingresan a primer año de la Educación Superior.**
- **Estudiantes antiguos sin beneficios**, que ya están cursando una carrera técnica o profesional de nivel superior y deseen optar a gratuidad, becas y/o créditos.
- **Estudiantes antiguos con beneficios previos**, que desean optar a otros más favorables.
- **Estudiantes antiguos con gratuidad o becas, que no cumplan con los requisitos de renovación.** De esta forma, estarán optando a los créditos Fondo Solidario y con Garantía Estatal.

¿Quiénes deben realizar este proceso? (cont.)

- **Estudiantes antiguos con gratuidad** que no contaron con matrícula informada en años anteriores y deseen continuar con el beneficio en el Proceso 2024.
- **Estudiantes antiguos con gratuidad** que abandonaron momentáneamente sus estudios en años anteriores, no participaron del proceso formal de suspensión de beneficios para mantener la gratuidad durante ese periodo, y deseen retomar su beneficio el año 2024.
- **Estudiant antiguos con gratuidad** que no es o continuaron estudios a la articulación en el periodo inmediatamente posterior a la finalización de su carrera técnica o plan inicial de profesional deseen continuar con el beneficio el año 2024.

¿Quiénes deben realizar este proceso? (cont.)

Nota: Los alumnos que ya cuentan con Gratuidad, Becas y/o Créditos (renovantes) y solo quieran mantener sus beneficios para el año siguiente, no deben volver a completar el FUAS. Ver requisitos de renovación en www.gratuidad.cl y www.beneficiosestudiantiles.cl.

Importante: Para el año 2024, los postulantes que no califiquen para gratuidad por su nivel socioeconómico y que deseen acceder al cobro del arancel ajustado, podrán solicitarlo en las Instituciones de Educación Superior adscritas a esta política, presentando su certificado de Registro Social de Hogares (RSH, <http://www.registrosocial.gob.cl>).

¿A qué beneficios se opta con el FUAS?

- Gratuidad
 - Beca Nuevo Milenio
 - Beca Bicentenario
 - Beca Juan Gómez Millas
 - Beca Juan Gómez Millas Extranjeros
 - Beca Excelencia Técnica
 - Beca Excelencia Académica
 - Beca Distinción a la Trayectoria Educativa (DTE)
 - Beca para Hijos de Profesionales de la Educación
 - Beca de Articulación
 - Beca para Estudiantes en Situación de Discapacidad
 - Beca Continuidad de Estudios para Instituciones en Cierre
 - Beca de Alimentación para la Educación Superior (JUNAEB)
 - Fondo Solidario de Crédito Universitario
 - Crédito con Garantía Estatal
-
- Para optar a la Beca Vocación de Profesor Pedagogía, Beca Vocación de Profesor Licenciatura, y Beca Vocación de Profesor Licenciados y Profesionales (Sujeta a aprobación de Ley de Presupuestos 2024), y/o a las Becas de Reparación, los estudiantes deberán registrarse en la plataforma FUAS, pero deberán completar los formularios específicos para esos beneficios.

Ingreso a FUAS

a) Ingreso para estudiantes que llenan por primera vez el FUAS



The screenshot shows a login interface with the following elements:

- A text input field labeled "RUT" containing the value "12.345.678-9".
- A text input field labeled "Contraseña" (Password).
- A checkbox labeled "No soy un robot" with a CAPTCHA image to its right.
- A red button labeled "Ingresar" (Log In).
- Two links below the button: "Olvide mi contraseña" (Forgot my password) and "Regístrame" (Sign up).

Desde un computador o celular, debes crear un usuario para poder completar tu formulario online. Para ello, haz clic en “Regístrame”.

NOTA: Considera que tu sesión durará 30 minutos y que puedes ingresar las veces que estimes conveniente hasta que se cumplan los plazos de postulación. Será válida la última postulación enviada.

b) Ingreso para estudiantes que llenan por primera vez el FUAS

Completa tus datos personales. Es importante que el correo que informes sea uno que revises frecuentemente y que la contraseña sea fácil de recordar. Para finalizar tu registro, es necesario que leas y aceptes los términos y condiciones para participar del proceso de inscripción.

Registro

RUT

Nombre

Fecha de nacimiento

Apellido paterno

Apellido materno

Correo electrónico

Confirmar correo

La contraseña debe tener las siguientes características:

- 1.- Su contraseña debe tener un mínimo de 8 caracteres y un máximo de 12 caracteres.
- 2.- Su contraseña debe contener al menos 1 letra mayúscula.
- 3.- Su contraseña debe contener al menos 1 letra minúscula.
- 4.- Su contraseña debe contener al menos 1 dígito numérico.
- 5.- Su contraseña debe contener al menos 1 carácter no alfanumérico.

Contraseña

Repetir: (largo mínimo 8 caracteres)

☐ Acepto términos y acuerdos

Registrarme

Cancelar

c) Ingreso para estudiantes que llenan por primera vez el FUAS

Ingresa al formulario que desees completar.

- Si quieres acceder a gratuidad, becas de arancel, créditos (FSCU y CAE) y/o Beca de Alimentación de la Junaeb, deberás escoger el formulario general.
- En cambio, si deseas optar a la **Beca Vocación de Profesor (Pedagogía o Licenciatura o Licenciados y profesionales)** y/o las **Beca de Reparación**, entonces deberás escoger el formulario específico para esos beneficios.

Mira los tipos de formularios a continuación



En esta sección debes hacer clic en el formulario de tu preferencia:

Formulario Único de Acreditación Socioeconómica (FUAS)

fuas

**Postula aquí
para:**

GRATUIDAD

**OTROS
BENEFICIOS**



Postulaciones Beneficios Estudiantiles

Desde el 5 de octubre de 2023 a las 12:00 hrs.
Hasta el 26 de octubre de 2023 a las 14:00 hrs.

**Postula
aquí para:**

**BECAS DE
REPARACIÓN**



Postulación Becas de Reparación

Desde el 5 de octubre de 2023 a las 12:00 hrs.
Hasta el 26 de octubre de 2023 a las 14:00 hrs.

¿Qué proceso debo escoger luego de ingresar al FUAS?

Si seleccionaste Gratuidad y otros beneficios:



Debes escoger este formulario:

Inicio Borrador Preguntas frecuentes Instructivo de llenado Revisar certificados de notas Editar datos personales Cerrar sesión

Formulario Único de Acreditación Socioeconómica (FUAS)

Inscripción a los Beneficios Estudiantiles del Estado para la Educación Superior 2024. Gratuidad, Becas y Créditos

Desde el jueves 14 de septiembre de 2023 15:00 hrs.
Hasta el jueves 26 de octubre de 2023 14:00 hrs.

Editado por última vez el día martes 26 de septiembre de 2023 a las 11:47 hrs.

[Ir a postulación](#)

Tu postulación fue enviada el día miércoles 13 de septiembre de 2023 a las 10:28 hrs.

[Descargar comprobante de postulación](#)

[Ver Beneficios](#)

Si seleccionaste Becas de
Reparación:

Debes usar este
formulario:



[Inicio](#) [Borrador](#) [Preguntas frecuentes](#) [Instructivo de llenado](#) [Revisar certificados de notas](#) [Editar datos personales](#) [Cerrar sesión](#)

Formulario Único de Acreditación Socioeconómica (FUAS)

Inscripción a las Becas de Reparación 2024

Desde el jueves 14 de septiembre de 2023 11:00 hrs.

Hasta el jueves 26 de octubre de 2023 14:00 hrs.

Editado por última vez el día martes 12 de septiembre de 2023 a las 12:58 hrs.

[Ir a postulación](#)

Tu postulación fue enviada el día martes 28 de junio de 2022 a las 10:34 hrs.

[Descargar comprobante de
postulación](#)

[Ver Beneficios](#)

Ingreso para estudiantes que tienen una cuenta en el FUAS

Haz clic en “INICIAR SESIÓN” y completa tu RUT y contraseña (que debe tener ocho caracteres como mínimo). Si no recuerdas tu clave, podrás recuperarla a través de la opción “Olvidé mi contraseña”, o llamando al 600 600 2626.



Si haces clic en el botón “Olvidé mi contraseña” el sistema solicitará tu RUT y luego de confirmar tu correo electrónico recibirás en éste una nueva contraseña, si luego de esto persisten tus problemas para acceder puedes llamar al 600 600 2626.



c) Ingreso para estudiantes con clave única

Haz clic en “INICIAR SESIÓN” y completa tu RUT y contraseña. Si no recuerdas tu clave, podrás recuperarla a través de la opción “Olvidaste tu ClaveÚnica”, o llamando al 600 360 33 03.

1 Usuarios con clave única

 [Iniciar sesión](#)

2



RECUPERA

Tu ClaveÚnica

¿Olvidaste tu ClaveÚnica? Ingresar tu RUN y sigue los pasos para recuperarla.

Ingresa tu RUN

3

Valida que no eres un robot

☐

No soy un robot



reCAPTCHA
Privacidad · Condiciones

[Continuar](#)

En Recupera tu Clave Única el sistema solicitará tu RUN y luego de confirmar tu correo electrónico recibirás en éste una nueva contraseña, si luego de esto persisten tus problemas para acceder puedes llamar al 600 360 3303.

1. Antecedentes del Postulante |

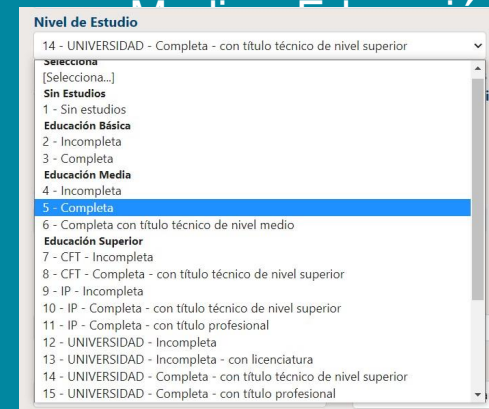
Esto es lo primero que deberás completar al elegir tu formulario.

Antecedentes personales

- 1 En esta etapa podrás completar todos tus datos personales y también encontrarás la pestaña “**Nacionalidad**”. Aquí deberás responder si eres **chileno**, **extranjero con permanencia definitiva** o **extranjero con visa temporaria**. Si eres chileno se extenderá una lista de pueblos originarios, mientras que, si eres extranjero, deberás seleccionar tu país de origen.



- 2 En la pestaña que dice “**Nivel de estudio**” debes seleccionar el nivel educacional que posees (Ejemplo: Completa o incompleta, etc.).



IMPORTANTE: Si eres alumno de cuarto medio, y aún no has egresado, igualmente debes seleccionar “Educación Media” “5-Completa”.

Nivel de Estudio

14 - UNIVERSIDAD - Completa - con título técnico de nivel superior ▼

Selecciona
[Selecciona...]

Sin Estudios
1 - Sin estudios

Educación Básica
2 - Incompleta
3 - Completa


Educación Media
4 - Incompleta
5 - Completa

6 - Completa con título técnico de nivel medio


Educación Superior
7 - CFT - Incompleta
8 - CFT - Completa - con título técnico de nivel superior
9 - IP - Incompleta
10 - IP - Completa - con título técnico de nivel superior
11 - IP - Completa - con título profesional
12 - UNIVERSIDAD - Incompleta
13 - UNIVERSIDAD - Incompleta - con licenciatura
14 - UNIVERSIDAD - Completa - con título técnico de nivel superior
15 - UNIVERSIDAD - Completa - con título profesional ▼

IMPORTANTE: Según el nivel de estudio que escojas, puedes recibir mensajes de alerta en tu comprobante final. Por ejemplo, si escoges la opción “Universidad completa-con título profesional”, el mensaje será el que se puede observar en la imagen.

Revisa con atención tu comprobante de inscripción y los mensajes de alerta.



Comprobante
 Inscripción a los Beneficios Estudiantiles del Estado para la Educación Superior 2024: Gratuidad, Becas y Créditos



Nombre: Elizabeth del Carmen Espino Santos
Fecha: 13 sep 2023 10:28
Periodo: 2024

N° de comprobante: 23382667
RUT: 9.582.979.8
SalFca000763506637463d76118b9882

Beneficios:

- Gratuidad
- Beca Excelencia Académica
- Beca Beccomato
- Fondo Estatal de Crédito Universitario
- Crédito con garantía estatal
- Beca Juan Gómez Saldaña
- Beca Juan Gómez Saldaña Pólizas
- Beca para estudiantes en situación de discapacidad
- Beca Nueva Generación
- Beca Familiares Faciles
- Beca Distinto a las Trayectorias Educativas (DTE)
- Beca para hijos e hijas de Profesores de la Educación (BPP)
- Beca Activación
- Beca de Activación para la Educación Superior (BAES)
- Beca Continuidad de Estudios para instituciones sin fines de lucro

Integrantes del grupo familiar

Nombre	Apellido paterno	Apellido materno	RUT	Estado civil	Parentesco	Actividad	Nivel de estudios
Elizabeth del Carmen	Saldaña	Santos	9.582.979.8	Desconocida	Padrastro	Libre, pensionado o jubilado	6 - Completa con una licenciatura o más
Marta de los Angeles	Pinto	Troncoso	85.772.640.5	soltera	Hija	Estudiante	3 - Incompleta

Ingresos mensuales familiares correspondientes a los años 2022 - 2023

Nombre	Año	Salarios	Pensiones	Honorarios	Rentas	Dividendos por acciones	Intereses de capitales mobiliarios	Beneficios de capitales mobiliarios	Pensión alimenticia y otros aportes de parentes	Actividades independientes	Total
Elizabeth del Carmen Santos	2022	\$15,000	\$0	\$0	\$0	\$0	\$0	\$0	\$0	\$0	\$15,000
Marta de los Angeles	2022	\$0	\$0	\$0	\$0	\$0	\$0	\$0	\$0	\$0	\$0
Marta de los Angeles	2023	\$0	\$0	\$0	\$0	\$0	\$0	\$0	\$0	\$0	\$0
Pinto Troncoso	2023	\$0	\$0	\$0	\$0	\$0	\$0	\$0	\$0	\$0	\$0

Total mensual grupo familiar

Año	Promedio mensual
2022	\$15,000
2023	\$0

(1) Los títulos obtenidos en la Educación Media Técnico Profesional NO son un impedimento para acceder a los beneficios estudiantiles para la Educación Superior (Gratuidad, becas o créditos).

Deberás completar tus **Notas de Enseñanza Media**.

IMPORTANTE: Si estás cursando 4to. medio, debes ingresar un NEM estimado, el que posteriormente será validado con la información entregada por tu establecimiento educacional.

Además, quienes aún no ingresan a la Educación Superior, deberán escoger “sin matrícula en Institución de Educación Superior” y seleccionar “2024” como año de ingreso.

En el caso de los estudiantes que ya cursan una carrera, también se solicitará la **Institución Educacional** y el **último año de su matrícula en ésta**.

Antecedentes académicos nivel superior

Institución educacional

SIN MATRÍCULA EN INSTITUCIÓN DE EDUCACIÓN SUPERIOR

[Selecciona...]

SIN MATRÍCULA EN INSTITUCIÓN DE EDUCACIÓN SUPERIOR

ACADEMIA NACIONAL DE ESTUDIOS POLITICOS Y ESTRATEGICOS ANEPE

CARABINEROS DE CHILE, DIRECCIÓN DE EDUCACIÓN

CFT ALFA

CFT ALPES

CFT ANDRES BELLO

CFT ANTOFAGASTA

CFT AQUATECH

CFT AUSTRAL

CFT BARRIOS ARANA

CFT CAMARA DE COMERCIO DE SANTIAGO

CFT CEDEC

CFT CEDUC - UCN

CFT CEITEC

CFT CENCO

CFT CENTRO TECNOLÓGICO SUPERIOR INFORMED

CFT CEPA DE LA III REGIÓN

CFT CEPONAL

CFT CRECIC

Año de Matrícula

2023

☐ SI ☐ No

☐ SI ☐ No

...ar el proceso de inscripción

Call Center Comisión Ing

600 901 1000

Horario de atención: Lunes a viernes de 9

2. Datos familiares

- En la segunda sección del formulario deberás completar los datos de tu grupo familiar. Recuerda que **se consideran miembros de un hogar a todas aquellas personas que, siendo residentes de una misma vivienda, realizan habitualmente una vida en común y comparten el mismo presupuesto de alimentación, independientemente de si existen o no vínculos de parentesco entre ellas.**

1 Debes ingresar a cada uno de los integrantes de tu grupo familiar.

Integrantes del grupo familiar

Se consideran integrantes del grupo familiar a todas aquellas personas que, siendo residentes de una misma vivienda, realizan habitualmente una vida en común y comparten el mismo presupuesto de alimentación, independientemente de si existen o no vínculos de parentesco entre ellas.

Considerar a las personas dentro del grupo familiar que se encuentran en las siguientes situaciones:

- Aquellas que estén residiendo transitoriamente fuera de la vivienda, sea por vacaciones, enfermedad, negocio, trabajo u otra razón, siempre que los periodos de ausencia no superen los 9 meses,
- Estudiantes que no residan en el domicilio familiar, pero que dependan económicamente del grupo familiar.

No se consideran como integrantes del grupo familiar a las personas que pagan pensión para residir en la vivienda familiar ni a los trabajadores de casa particular jornada completa, aun cuando cumplan con los requisitos de permanencia.

Francisca Arancibia

Victor Andrade

Juan perez

Julia Alvarado

 Agregar

Guardar y regresar

Guardar y continuar

2 En esta etapa también podrás indicar si alguna de las personas que conforman tu grupo familiar tiene alguna **discapacidad**. Si la respuesta a esta pregunta es **SÍ**, deberás completar una encuesta sobre este tema en la pestaña “Discapacidad” del formulario.

¿Existen en tu hogar (incluyéndote) personas que tengan alguna de las siguientes condiciones de salud de larga duración: ceguera o dificultad visual; sordera o dificultad auditiva; mudéz o dificultad en el habla; dificultad física; problemas mentales o psiquiátricos?

☐ SI ☒ No

[Detalles de la persona](#)
[Datos familiares](#)
[Historial de Salud](#)
[Datos Médicos \(H\)](#)
[FHA \(F\)](#)
[CIE \(F\)](#)
[CIE \(F\)](#)

Condición de Salud

El resultado de "Indicadores Personales" que el mismo uno de los integrantes de la grupo familiar se encuentra en uno de las condiciones en salud de larga duración como: ceguera o discapacidad visual, sordera o discapacidad auditiva, discapacidad en el habla, discapacidad física, discapacidad mental o discapacidad en otros sentidos (percepción) la información requerida en esta sección para cada uno de los integrantes de la grupo familiar. Indíquenosle que contiene TODAS las preguntas y que debe ser así como podría finalizar el evento del formulario de diagnóstico (FAD).

Integrantes del grupo familiar

Francisca Arancibia	
Victor Arancibia Ruiz	
Juan pablo Ruiz	
Fecha de nacimiento	<input type="text"/> <input type="checkbox"/> Tiene sordera o dificultad visual en uso de audios de forma permanente? <input type="checkbox"/> Si <input type="checkbox"/> No
<input type="checkbox"/> Tiene ceguera o dificultad auditiva en uso de audios de forma permanente? <input type="checkbox"/> Si <input type="checkbox"/> No	<input type="checkbox"/> Tiene mudo o dificultad en el habla de forma permanente? <input type="checkbox"/> Si <input type="checkbox"/> No
<input type="checkbox"/> Tiene dificultad física de forma permanente? <input type="checkbox"/> Si <input type="checkbox"/> No	<input type="checkbox"/> Tiene problemas mentales de forma permanente? <input type="checkbox"/> Si <input type="checkbox"/> No
<input type="checkbox"/> Tiene problemas psicológicos de forma permanente? <input type="checkbox"/> Si <input type="checkbox"/> No	<input type="checkbox"/> Puede salir solo(a) a la calle sin ayuda o compañía? <input type="checkbox"/> Si <input type="checkbox"/> No
<input type="checkbox"/> Puede hacer compras o ir al medio social, sin ayuda o compañía? <input type="checkbox"/> Si <input type="checkbox"/> No	<input type="checkbox"/> Puede bañarse, lavarse los dientes, peinarse o tomar solo(a)? <input type="checkbox"/> Si <input type="checkbox"/> No
<input type="checkbox"/> Puede moverse/desplazarse solo(a) dentro de la casa? <input type="checkbox"/> Si <input type="checkbox"/> No	<input type="checkbox"/> Puede controlar completamente sus esfínteres? <input type="checkbox"/> Si <input type="checkbox"/> No
Julia Alejandra Quintana	

[Quitar y agregar](#)
[Quitar y modificar](#)

3. Ingresos familiares

- La tercera etapa del formulario es completar los ingresos de tu grupo familiar. No olvides que para identificar el promedio mensual de ingresos de 2022 y 2023, debes **considerar los montos de dinero percibidos por TODOS los integrantes del hogar, incluso si éstos no son constantes o con contrato formal.**

Ingresos familiares

1 Calcula el **PROMEDIO MENSUAL** de ingresos de 2022 y 2023, considerando los montos de dinero percibidos **por cada integrante de tu hogar**. Las indicaciones para realizar estos cálculos estarán disponibles en el formulario y, adicionalmente, en cada columna se detallará el tipo de información que se debe ingresar.

Para obtener el ingreso mensual del grupo familiar correspondiente al año 2022, se deberán sumar los ingresos brutos menos los descuentos legales de cada mes de dicho año, desde enero a diciembre, y dividirlo por 12. Igualmente, para calcular el ingreso del año 2023, se deberán sumar los ingresos brutos, menos los descuentos legales de cada mes de dicho año y luego dividir el monto por 9. De esta forma, podrá calcularse el **PROMEDIO MENSUAL** de ambos años, valor que se deberá ingresar en la casilla del formulario que corresponda.

IMPORTANTE:

1) El ingreso mínimo a declarar es de \$ 15.001.-

Año 2021	
Sueldos ⁽¹⁾	Pensiones ⁽¹⁾
306.000	
Honorarios ⁽¹⁾	Retiros ⁽¹⁾
Dividendos por acciones ⁽¹⁾	Ingresos mobiliarios ⁽¹⁾
Generancias de capital ⁽¹⁾	Pensión alimenticia y otros aportes de parientes ⁽¹⁾
Actividades independientes ⁽¹⁾	
Subtotal año: \$356.000	

Año 2022	
Sueldos ⁽¹⁾	Pensiones ⁽¹⁾
00.000	
Honorarios ⁽¹⁾	Retiros ⁽¹⁾
0	
Dividendos por acciones ⁽¹⁾	Ingresos mobiliarios ⁽¹⁾
0	
Generancias de capital ⁽¹⁾	Pensión alimenticia y otros aportes de parientes ⁽¹⁾
0	
Actividades independientes ⁽¹⁾	
0	
Subtotal año: \$80.000	

N° mes	Mes	Situación Laboral	Monto bruto mensual, menos descuentos legales
1	Enero	Cesante	\$ 0
2	Febrero	Cesante	\$ 0
3	Marzo	Trabajo informal sin boleta ni	\$ 250.000
4	Abril	Trabajo informal sin boleta ni	\$ 250.000
5	Mayo	Cesante	\$ 0
6	Junio	Trabajo informal sin boleta ni	\$ 400.000
7	Julio	Trabajo informal sin boleta ni	\$ 400.000
8	Agosto	Trabajo informal sin boleta ni	\$ 400.000
9	Septiembre	Trabajo con contrato	\$ 500.000
10	Octubre	Trabajo con contrato	\$ 500.000
11	Noviembre	Trabajo con contrato	\$ 500.000
12	Diciembre	Trabajo con contrato	\$ 500.000
Promedio mensual de 1 año		\$3.700.000 / 12	\$ 308.333

2 Ingresos familiares

Para informar los ingresos de cada integrante de tu grupo familiar, deberás identificar de qué tipo son, para luego declararlos en las columnas que correspondan, dejando el resto de las columnas en “0”.

A continuación, los tipos de ingresos:

- **Sueldos:** Informar el promedio mensual de ingresos brutos percibidos durante el año, descontando las cotizaciones previsionales de carácter obligatorio.
- **Pensiones:** Informar el promedio mensual de ingresos brutos percibidos por conceptos de pensiones de vejez, invalidez, sobrevivencia, orfandad u otra. En el caso de las pensiones de vejez o jubilaciones se deben descontar las cotizaciones previsionales de carácter obligatorio, si existieran.
- **Honorarios:** Informar el promedio mensual de ingresos brutos correspondientes a las boletas emitidas durante el año, descontar a este valor total un 30% (10% de retención obligatoria y un 20% de cotizaciones previsionales, para quienes lo hagan).
- **Retiros:** Informar el promedio mensual percibido por concepto de retiros de empresas efectuados durante el año, considerando los ingresos percibidos por el ejercicio de actividades comerciales. Verificar el monto en el formulario 22 de la declaración de renta anual del SII (www.sii.cl) en la línea 1, código 104, y dividir por 12.
- **Dividendos por acciones:** Informar el promedio mensual de todas las utilidades por acciones percibidas durante el año. Verificar el monto en el formulario 22 de la declaración de renta anual del SII (www.sii.cl) en la línea 2, código 105, y dividir por 12.

Ingresos familiares

- **Intereses de capitales mobiliarios:** Informar el promedio mensual percibido durante el año, correspondiente a las rentas obtenidas por la tenencia o liquidación de capitales mobiliarios, como intereses obtenidos por depósitos bancarios, cuentas de ahorro, cuotas de fondos mutuos, etc. Verificar el monto en el formulario 22 de la declaración de renta anual del SII (www.sii.cl) en la línea 7, código 155, y dividir por 12.
- **Ganancias de capitales mobiliarios:** Informar el promedio mensual de ingresos percibidos durante el año, correspondiente a las rentas provenientes de las liquidaciones o ventas de cualquier activo, por ejemplo, acciones, debentures, bonos, bienes raíces, etc. Verificar el monto en el formulario 22 de la declaración de renta anual del SII (www.sii.cl) en la línea 7, código 155, y dividir por 12.
- **Pensión alimenticia y otros aportes de parientes:** Corresponde al ingreso percibido por concepto de pensión alimenticia obtenida judicial o extrajudicialmente, además, se deben incluir todos los aportes monetarios efectuados por algún pariente de manera voluntaria. Se debe ingresar el promedio mensual percibido durante el año.
- **Actividades independientes:** informar el promedio mensual percibido durante el año, correspondiente a todos los ingresos NO especificados anteriormente, que pueden provenir de actividades formales e informales (temporeros, trabajadores de casa particular, jardineros, vendedores ambulantes, etc. sin contrato).
- **IMPORTANTE:** El retiro del 10% de la AFP, ya sea del estudiante, o integrante de tu grupo familiar, no serán considerados como ingresos al momento de postular a beneficios estudiantiles.

4. Finalizar

- Lo último que debes considerar es **FINALIZAR** adecuadamente tu sesión, es decir, guardar tus datos y obtener el comprobante de inscripción. A continuación, más detalles sobre esta etapa.



- JWT (*)

Contraseña (*)

☐

Acepto los términos y acuerdos

Finalizar

Regresar

[illegible]

Importante

- Los títulos obtenidos en establecimientos educacionales, como Liceos Técnico – Profesionales, no deben ser considerados como título al momento de completar el FUAS.
- Si ya postulaste y encuentras que debes modificar los datos ingresados, puedes ingresar nuevamente y realizar una nueva postulación. Puedes hacer esto siempre y cuando se encuentre abierto el período de postulación. Siempre será válida la última postulación enviada.



tuas

y postula a Gratuidad y
beneficios estudiantiles
del Estado



Postula aquí

<https://www.youtube.com/watch?v=YJaJjfrYYS8&t=12s>

Proceso FUAS 2024: Desde el 5 hasta el 26 de octubre 2023

Ingresa a: www.fuas.cl

Infórmate en: www.beneficiosestudiantiles.cl

Escríbenos en:

www.facebook.com/SubseEdSuperior

Contáctanos al 600 600 2626